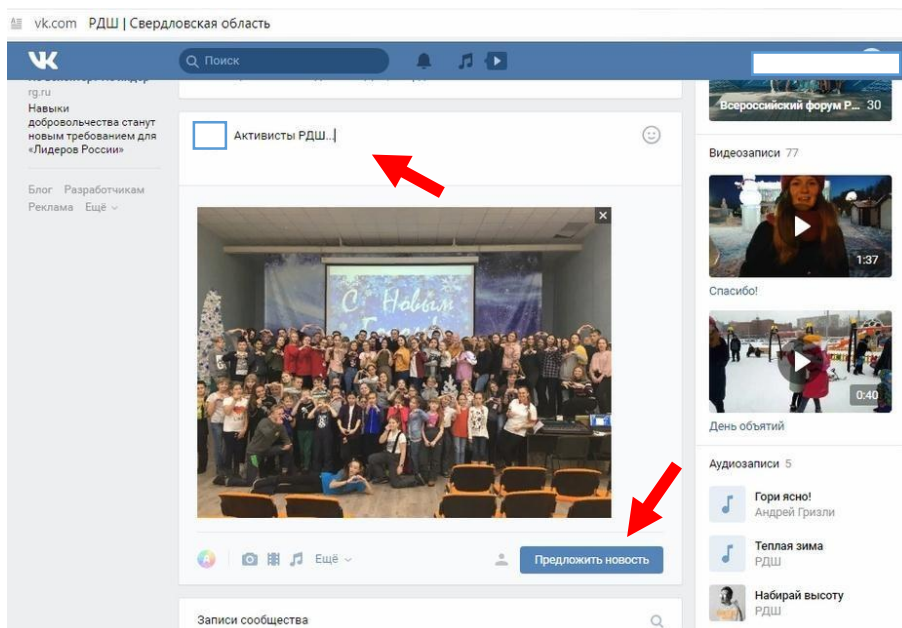


1. Открыть страницу группы [https://vk.com/skm\\_96](https://vk.com/skm_96) и нажать на поле «Предложите новость». Справа в этом поле есть значки для добавления фото, видео и аудио материалов.
2. Для начала нажмите на значок камеры, чтобы добавить фотографии к новости. В открывшемся окне нажмите на поле «Загрузить фотографию», чтобы добавить фото с компьютера. Либо нажмите на уже имеющиеся фотографии. Обращаем внимание, что к новости можно добавить не более 10 фото, видео или аудио материалов. Просим обращать внимание на качество фотографий.



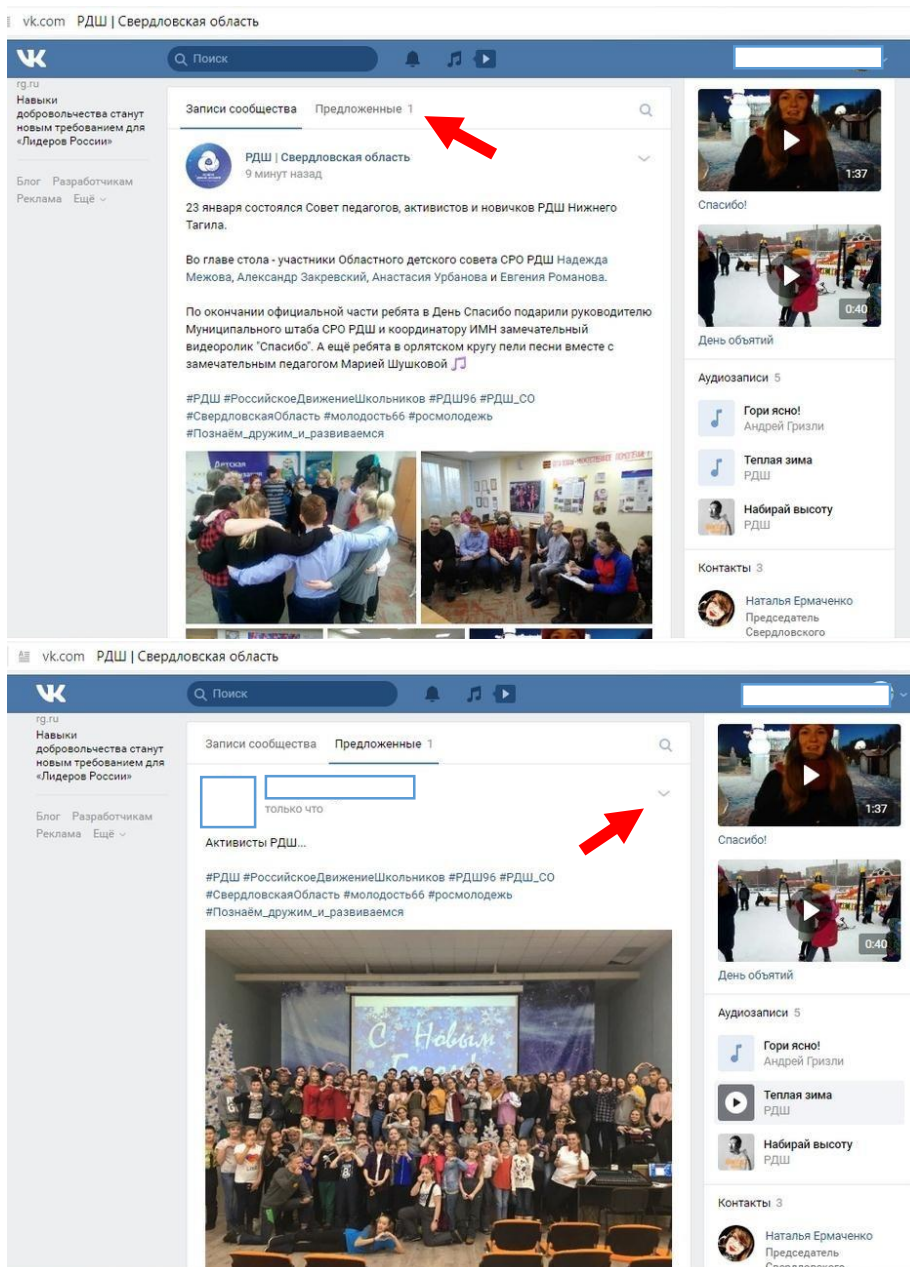
3. В самом поле вы пишете текст новости. **В тексте обязательно указание школы и города.** Также можно указать имена и фамилии главных участников действия. Текст должен отвечать на вопросы: кто, что, где, когда, как сделал и почему – как называлось, зачем проводили, кто участвовал, что делали, что в итоге получили. Дата пишется в формате «14 января», год не указывается. Новость должна иметь заголовок, отражающий суть новости.

**Обращайте внимание на актуальность новости,** желательно присылать новость в этот же день или в течение нескольких дней после события. Старайтесь не использовать в тексте аббревиатуры (вместо МБОУ СОШ №95 лучше написать школа №95), инициалы (пишете полное имя).

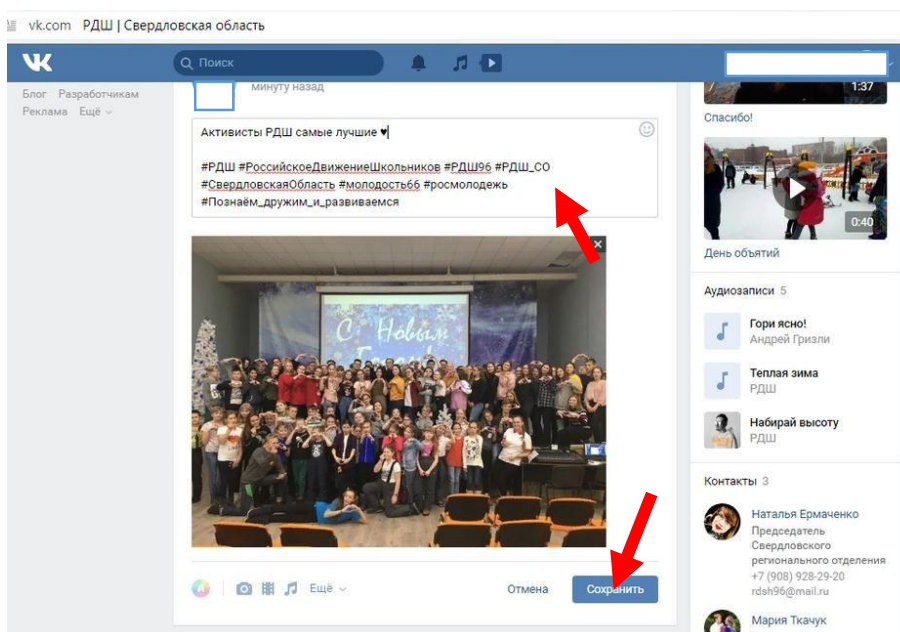
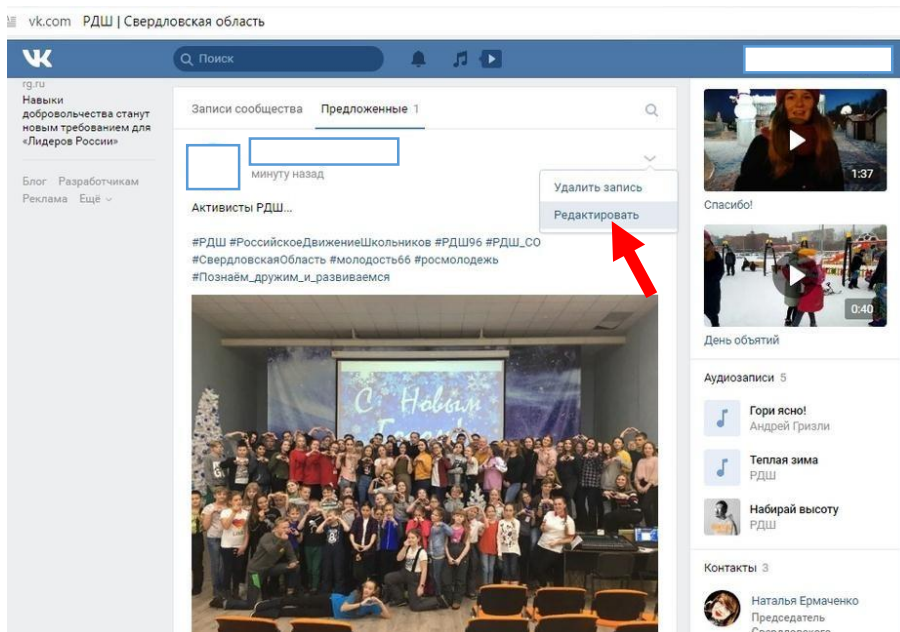
В тексте мы не используем следующие выражения: «пилотная школа», «первичное отделение», «Гимн РДШ» (у РДШ нет гимна, есть песня РДШ), полное название (не ОГДЮО Российское движение школьников, а просто РДШ). Делите текст на абзацы с помощью кнопки Enter, так текст читается легче. Старайтесь не использовать страдательный залог (не «акция проведена», а «провели акцию»). Если текст статьи большой, лучше создать её через раздел «Статья», об этом читайте отдельную инструкцию.

**Не забывайте просить писать статьи самих детей 😊**

4. Написав текст новости и добавив соответствующие фото, видео или аудио материалы, **не забудьте поставить следующие хэштеги** [#РДШ](#) [#РДШ96](#) [#НавигаторыДетства](#) [#НавигаторыДетства96](#) и хэштеги соответствующего конкурса или мероприятия, если таковые имеются. В предлагаемой новости **Хэштеги вашей школы или города указывать не нужно.**
5. Новость готова! Осталось нажать на кнопку «Предложить новость» и она отобразится у нас.



1. Если вам необходимо отредактировать свою новость, например вы забыли добавить фотографии или нужно что-либо исправить в тексте, то вы открываете вкладку «Предложенные». Нажимаете на стрелочку в правом углу.



- Далее нажимаете «Редактировать» и в открывшемся поле вносите необходимые изменения, после чего нажимаете «Сохранить». Ваша новость отредактирована! Обращаем ваше внимание, что самостоятельно отредактировать новость можно в том случае, если она еще не опубликована. После публикации её может редактировать только администратор группы в течение 3х суток.